




Редактирование NFT

Редактирование выставленного NFT на продажу



Пока NFT находится на продаже, можно в любой момент отредактировать параметры продажи: стоимость и долю, а также снять с продажи.

Открыть функционал редактирования NFT можно в разделе **NFT Маркетплейс** на вкладке **Продаю** или на странице проекта, открыв его с вкладки **Проекты**.

Редактирование в разделе **NFT Маркетплейс** на вкладке **Продаю**

1. Кликните по изображению

2. На открывшейся форме NFT нажмите на кнопку **Редактировать**.

3. Перед Вами откроется форма **Выставить на продажу**. Можно изменить сумму продажи и/или долю NFT, нажать на кнопку Выполнить. При необходимости отмены изменений необходимо нажать на кнопку Отмена.
4. Далее будет открыт Metamask и необходимо подтвердить оплату операции. При успешной оплате на странице платформы будет отображено


Редактирование в разделе **Проекты** на детальной странице проекта

1. Перейти на вкладку Проекты и найти требуемый проект
2. Открыть проект
3. Нажать на кнопку NFT рядом с полем Основная информация

4. Перед Вами откроется форма **Редактировать**. Можно изменить сумму продажи и/или долю NFT, нажать на кнопку Выполнить. При необходимости отмены изменений необходимо нажать на кнопку Отмена.

5. Далее будет открыт Metamask и необходимо подтвердить оплату операции. При успешной оплате на странице платформы будет отображено
